

Numer 8, Rok 2023



„Nasza Baza”

Miesięcznik

Wrzesień w Naszej Bazie

Czas wspomnień wakacyjnych,

Czas rozmowy

o naszych talentach i mocnych stronach.

Czas magicznej KROPKI ...





Wspomnienia z wakacji

Wakacje to dla wszystkich dzieci czas odpoczynku, relaksu, rozwoju zainteresowań, pasji i spędzania czasu z rówieśnikami.

Nasi wychowankowie czas wakacji wspominają pozytywnie, opowiadają o wydarzeniach związanych z zabawami, wycieczkami, czasem rodzinnym i w gronie rówieśników.

Podczas zajęć w naszej placówce powstały prace - wspomnienia:



Międzynarodowy Dzień kropki – czas talentów ...

Skąd się wziął Międzynarodowy Dzień Kropki ???

Amerykański pisarz i ilustrator książek dla dzieci **Peter H. Reynolds** w 2003 roku wydał książeczkę pod tytułem **“The Dot” czyli “Kropka”**. Jej bohaterką jest mała Vashti, która dzięki malutkiej kropce i wspaniałej, mądrej nauczycielce plastyki uwierzyła w swoje możliwości. Książka została przetłumaczona na ponad dwadzieścia języków i wydana alfabetem Braille’a. Książka szybko zyskała też popularność wśród najmłodszych czytelników inspirując ich do odkrywania swoich talentów.



Opowiadanie z książki **“The Dot”** stała się inspiracją dla wielu nauczycieli i dzięki temu w 2008 roku powstał **“Międzynarodowy Dzień Kropki”**. Święto, obecnie, jest obchodzone już w 108 krajach. Pomysł obchodzenia międzynarodowego dnia kropki ma na celu pobudzać kreatywność i pomysłowość uczniów oraz zachęcać ich do tworzenia.

Źródło: <https://mojedziecikreatywnie.pl/2020/09/miedzynarodowy-dzien-kropki/>

W ramach obchodów Dnia Kropki w naszej placówce wychowankowie wzięli udział w zajęciach, podczas których obejrzeni ww. film oraz rysowali obrazki rozpoczynając od ...KROPKI... jednej małej kropki... powstały bardzo piękne prace...co świadczy o talencie dzieci oraz ich kreatywności



afriom



OSTRZOK





Ponadto, zorganizowany został konkurs:

„KONKURS KROPKI”

Przez cały tydzień od 18 do 22 września w jeden wybrany dzień dzieci mogły przyjść do placówki w stroju mającym jak najwięcej elementów garderoby w kropki. Konkurs wygrała osoba, która w wyznaczonym terminie miała strój z jak największą ilością elementów w kropki. Zwycięzczynią konkursu została Emilka, która miała na sobie 14 elementów garderoby z kropkami. Drugie miejsce zajął Adaś – 10 elementów garderoby z kropkami. Zwycięzcom serdecznie gratulujemy.



PRZYPOMINAMY.....

BEZPIECZNA DROGA DO SZKOŁY



Wrzesień to czas powrotu dzieci do szkoły...

By dzieci były bezpieczne, ważne jest by znały podstawowe zasady poruszania się po drodze. Wykorzystując tablicę interaktywną wspólnie przypomnieliśmy obowiązujące przepisy w ruchu drogowym.



ZAPAMIĘTAJ!

- zawsze przechodzimy przez jezdnię przez przejście dla pieszych;
- zawsze przechodzimy przez jezdnię **na zielonym świetle**; nie przebiegamy przez jezdnię;
- przed wejściem na jezdnię należy spojrzeć w lewo, w prawo i jeszcze raz w lewo;
- nie wolno wchodzić na jezdnię bezpośrednio zza samochodu, bądź innej przeszkody.

Ćwiczymy ręce....

W szkole coraz więcej pisania, ważne jest by nasze ręce miały siłę i były sprawne







Oto kilka sprawdzonych sposobów na ćwiczenia rąk:

ZABAWY ROZWIJAJĄCE MOTORYKĘ RĄK I ĆWICZENIA KOŃCZYN GÓRNYCH :

- wymachy w górę, w przód: rzucanie piłki, kulki papieru;
- wymachy w górę, w dół: lot ptaka, samolotu;
- wymachy na boki: zbieranie przedmiotów do koszyka;
- wymachy złączonych rąk: drwal;
- podnoszenie rąk ku górze: szumiące drzewa, zbieranie gwiazdek;
- opuszczanie rąk na boki: promienie słońca;
- wymachy rąk zgiętych w łokciach: dyrygowanie;
- zataczanie rękoma kół;
- składanie rąk nad głową: czapka krasnala;

- składanie rąk prze sobą: strzała;
- składanie rąk na dłoniach: jak do snu;

ĆWICZENIA DŁONI:

- naciskanie dłońmi na blat stołu;
- oklaski, pocieranie dłoni o siebie;
- posuwanie dłoni po dłoni: głaskanie;
- uderzanie pięściami o blat ze zmiennym natężeniem;
- głaskanie materiałów o różnej fakturze;
- krążenie palcami;

ĆWICZENIA PALCÓW :

- kiwanie palcami – pożegnanie;
- imitacja gry na pianinie, trąbce;
- stukanie palcami: krople deszczu padające na blat, dziobanie ziaren przez kurki;
- wysuwanie palców z pięści – liczenie;
- przebieranie palcami;
- doskonalenie chwytu pęsetowego [palec wskazujący i kciuk]: imitacja solenia, skubanie, przewracanie kartek książki, przekładanie lub zbieranie drobnych przedmiotów, przypinanie spinaczy;
- splatanie palców: koszyczek, krążenie splecionymi nadgarstkami;
- robienie mas plastycznych, wtykanie w nie koralików, guzików, kolorowych kamyków;
- nawlekanie koralików;
- rozdzieranie papieru;
- wyciskanie mas plastycznych z plastikowych butelek;
- układanie mozaiki z drobnych elementów;
- malowanie (od lewej do prawej lub z góry na dół) większych arkuszy papieru za pomocą pędzla;
- malowanie palcami (polecamy specjalne, bezpieczne farby do malowania palcami);



ĆWICZENIA GRAFOMOTORYCZNE:


- rysowanie grubymi, miękkimi kredkami;
- wodzenie palcem po wzorach od strony lewej do prawej, z góry na dół, rysowanie linii poziomych i pionowych, kolorowanie w konturach, rysowanie łuków;
- nauka łączenia liniami wyznaczonych punktów na kartce;
- wystukiwanie rytmu flamastrem [wzór w postaci kropek przypominających śnieg, rysowanie deszczu, koła];
- uzupełnianie, obrysowanego konturu dziecka, dorysowywanie włosów, oczu, nosa, uszu, kolorowanie ubrania itp.;

PRZYPOMINAMY.....

Pierwsza pomoc przedmedyczna

Podczas zajęć z pierwszej pomocy wychowankowie przypomnieli sobie najważniejsze numery alarmowe obowiązujące w Polsce. Tematem zajęć była również procedura postępowania w nagłych wypadkach. Zajęcia te przyczyniły się do powstania gazetki o tej tematyce.





Zadzwoń po pomoc:

- 999** – numer alarmowy pogotowia ratunkowego
- 112** – jednolity numer alarmowy, który obowiązuje w całej Unii Europejskiej
- 998** – straż pożarna

Chłopaki świętują



Z okazji **Dnia Chłopaka** w naszej Placówce

Rozbrzmiało gromkie **STO LAT** 😊

Chłopcy, jak na dżentelmenów przystało
założyli krawaty.

Wracając do beztroskiego chłopięcego dzieciństwa
wzięli udział w sesji zdjęciowej ...



Dżentelmeni 😊













Nauka w Naszej Bazie





Żabawa w Naszej Bazie



Ćwiczenia i taniec w Naszej Bazie



Zajęcia sportowe na świeżym powietrzu





Sport to zdrowie



Opracowanie: A. Rudny.